

Liebe Bewerberin, lieber Bewerber,

wir freuen uns, dass Sie sich für ein Studium an der Universität Heidelberg entschieden haben.

Mit der Immatrikulation in einem zulassungsbeschränkten Studiengang mit vorangegangenem Zulassungsbescheid (Immatrikulation innerhalb der dort genannten Frist) sind Sie Studierende\*r der Universität Heidelberg.

Der Studienplatz ist für Sie reserviert und nach Abschluss der Prüfung der eingereichten Unterlagen inkl. Prüfung der wahrheitsgemäßen Angaben bei der Immatrikulation, erhalten Sie von uns Ihre Immatrikulationsbescheinigung und einen Studierendenausweis.

Bitte beachten Sie nun alle Hinweise zur Immatrikulation und reichen Sie alle erforderlichen Dokumente bei uns ein. Eine Immatrikulation kann nur ausgeführt werden, wenn uns alle Unterlagen vollständig vorliegen.

Die Immatrikulation erfolgt online (digital) und in schriftlicher Form. Unmittelbar nach der Zulassung erhalten Sie per E-Mail Hinweise zur Immatrikulation und in einer weiteren E-Mail einen Link zur Aktivierung Ihres Accounts im heiCO-Bewerbungsportal (heiCO). Eine Vertretung/Bevollmächtigung ist nicht möglich. Informationen zu den im Rahmen der Immatrikulation zu zahlenden Semestergebühren sowie zu den gegebenenfalls zusätzlich zu zahlenden Studiengebühren finden Sie auf der Homepage der Universität Heidelberg im Bereich "Beiträge und Gebühren".

Link <https://www.uni-heidelberg.de/de/studium/studienorganisation/beitraege-gebuehren>

#### **Für die Immatrikulation gehen Sie bitte wie folgt vor:**

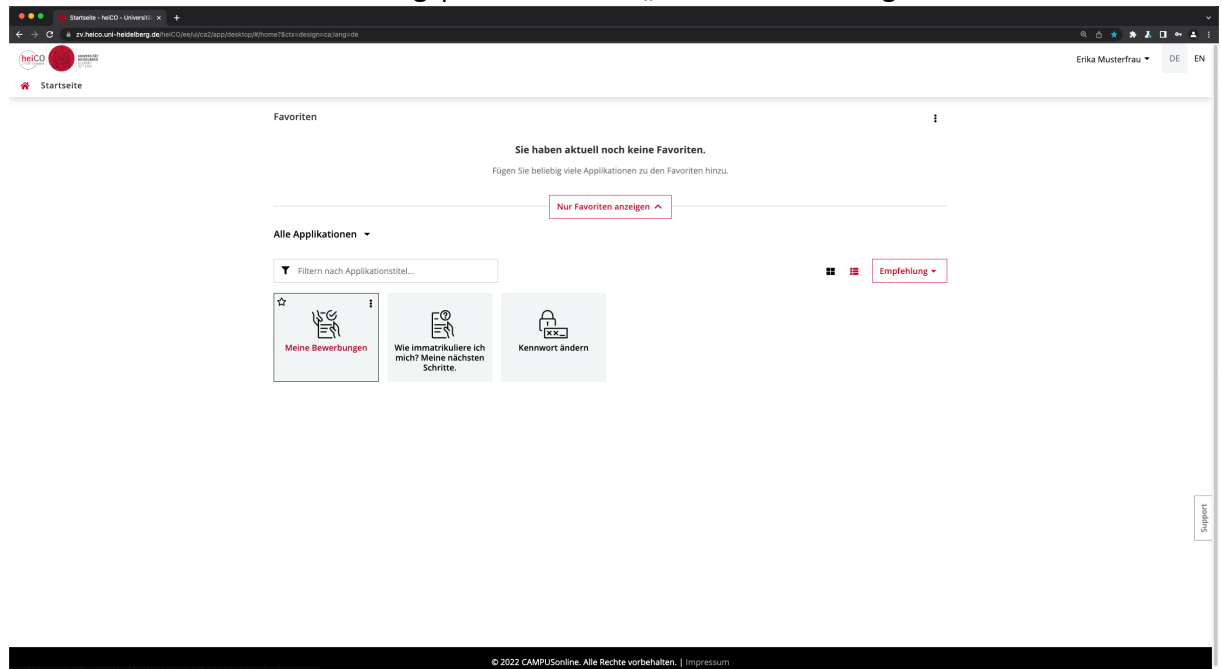
- Halten Sie Ihre Unterlagen bereit, z.B. Ihre Versicherungsnummer der Krankenkasse.
- Ergänzen Sie bitte online im heiCO-Bewerbungsportal Ihre Daten und laden die erforderlichen Unterlagen hoch (s.u.).
- Überweisen Sie bitte Ihre Semestergebühren. Die Überweisungsdaten und den Überweisungsbetrag finden Sie im heiCO-Bewerbungsportal (s.u.).
- Drucken Sie bitte Ihren Immatrikulationsantrag aus und unterschreiben Sie ihn eigenhändig. Bitte ergänzen Sie diesen ebenfalls online bei Ihren Unterlagen im heiCO-Bewerbungsportal (s.u.) und senden Sie ihn zusammen mit der amtlich beglaubigten Kopie (ggf. mit Übersetzung) Ihrer Hochschulzugangsberechtigung (z.B. Abiturzeugnis) postalisch an folgende Adresse:

Universität Heidelberg  
Abt. 2.1, Studierendenadministration  
Seminarstr. 2  
69117 Heidelberg  
(Deutschland)

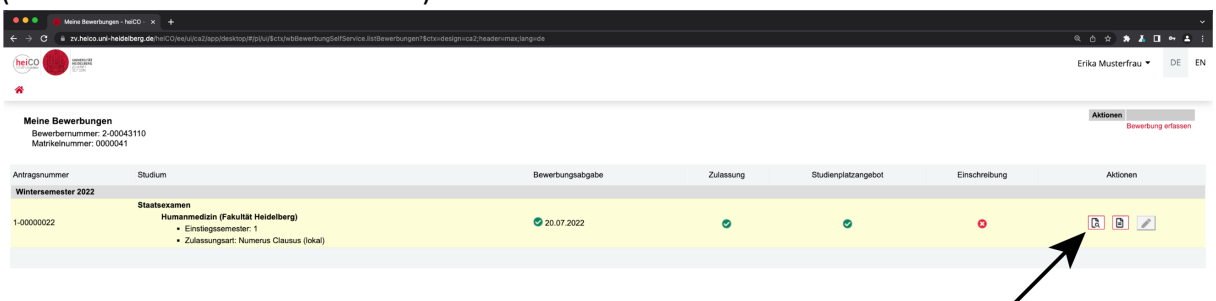
#### **Daten ergänzen**

Wir bitten Sie, Ihre Daten zur Immatrikulation online zu ergänzen sowie ein digitales Passbild hochzuladen. Sie können sich hier nur einloggen, wenn Sie einen Zulassungsbescheid erhalten haben.

- Klicken Sie auf Ihren persönlichen Link zur Aktivierung Ihres Accounts. Sie finden diesen in der e-Mail zur Aktivierung. Folgen Sie anschließend den Anweisungen zur Passwörterstellung. Wenn Sie Ihren Account bereits aktiviert haben, loggen Sie sich bitte einfach unter <https://zv.heico.uni-heidelberg.de> im heiCO-Bewerbungsportal ein.
- Klicken Sie im heiCO-Bewerbungsportal bitte auf „Meine Bewerbungen“.



- Im nächsten Schritt klicken Sie bitte bei Ihrer Bewerbung auf das erste Icon von links (im Bild mit einem Pfeil markiert).



- Auf der nun folgenden Seite können Sie stets den Status Ihrer Bewerbung bzw. Immatrikulation sehen und ggf. noch fehlende Unterlagen online nachreichen.
- Für Ihre Immatrikulation müssen Sie Ihre Daten im sogenannten Restdatenerfassungs-Assistent ergänzen. Hierfür scrollen Sie bitte bis zum Button

„Daten Ergänzen“ im Abschnitt „Einschreibung“ und klicken diesen an. Folgen Sie anschließend bitte den Anweisungen und ergänzen Sie Ihre Daten.

The screenshot shows the HEICO online application portal. The top navigation bar includes the HEICO logo and the user's name 'Erika Musterfrau'. The main content area is divided into two sections: 'Studienplatzangebot' and 'Einschreibung'.

**Studienplatzangebot**

**Entscheidung**

Studienplatz angenommen am 20.07.2022.

**Nächste Schritte**

Hier haben Sie die Möglichkeit den angebotenen Studienplatz anzunehmen. Bitte beachten Sie folgendes:

- Die Studienplatzannahme muss bis zum **21.07.2022** erfolgen, andernfalls ist Ihr Anspruch auf diesen Studienplatz erloschen.
- Bitte klicken Sie auf "Studienplatzangebot ablehnen", wenn Sie den Studienplatz definitiv nicht annehmen werden. Wir haben dann die Möglichkeit, den abgelehnten Studienplatz frühzeitig einer anderen Bewerberin \* einem anderen Bewerber anzubieten.
- Die Rückstellung des Studienplatzangebotes ist bis längstens 21.07.2022 möglich.

Buttons: [Studienplatzangebot annehmen](#), [Studienplatzangebot ablehnen](#), [Studienplatzangebot zurückstellen](#)

**Einschreibung**

**Nächste Schritte**

Bitte ergänzen Sie noch die für die Einschreibung relevanten Daten. Danach haben Sie Zugriff auf Ihren Antrag auf Einschreibung.

[Daten ergänzen](#)

Der eigenhändig unterschriebene Immatrikulationsantrag.

[Antrag auf Einschreibung drucken](#)

Bitte beachten Sie, dass Sie sich bis **21.07.2022** an der Universität Heidelberg einschreiben müssen. Sollte Ihnen das nicht möglich sein, wenden Sie sich bitte an .

Bitte zahlen Sie den Semesterbeitrag ein. Details dazu finden Sie unter folgendem Link: [Semesterbeitrag](#)

Bitte drucken Sie den Antrag auf Einschreibung aus, unterschreiben Sie diesen und fügen Sie eine beglaubigte Kopie Ihrer Hochschulzugangsberechtigung (z.B. Abiturzeugnis, ggf. mit amtlicher Übersetzung) bei und schicken Sie alles an die auf dem Antrag angegebene Adresse.

**Status**

The bottom section of the screenshot shows the 'RESTDATENERFASSUNG' (Rest Data Collection) section. It contains a table with the following information:

Information
Aktuelles Passwort
Personalausweis oder Reisepass
Angaben zur Krankenversicherung
Hochschulzugangsberechtigung einer Deutschen Schule
Zulassungsbescheid bzw. Bescheid der Stiftung für Hochschulstart
Nachweis über die Teilnahme am Studienorientierungsverfahren

Buttons: [Abbrechen](#), [Kontrollansicht](#), [Zurück](#), [Weiter](#)

Vor Abschluss der Restdatenerfassung haben Sie die Möglichkeit in einer Kontrollansicht nochmal alle Angaben zu überprüfen. Bitte bestätigen Sie die einzelnen Punkte durch Setzen der entsprechenden Haken.

CAMPUSonline - heico - Uni x

zv.heico.uni-heidelberg.de/heico/uni/c2/app/desktop/Wp/ul/ct/web/BewerbungSelfService/istBewerungen/ctc2design/c2/header/max/lang/de


Erika Musterfrau DE EN

**KONTROLLANSICHT**

**ACHTUNG**

Dies ist lediglich eine Kontrollansicht Ihrer Bewerbung. Die Bewerbung ist noch nicht elektronisch übermittelt. Bitte kontrollieren Sie nochmals alle Angaben und klicken Sie nach dem Setzen des Zustimmungshakens (ganz unten auf dieser Seite) auf den SENDEN Button, um Ihre Bewerbung elektronisch zu übermitteln. Im Anschluss erhalten Sie einen Link zu Ihrem Antrag auf Einschreibung (PDF-Dokument). Drucken Sie diesen aus und schicken Sie ihn uns unterschrieben postalisch zu.

**Personalausweis oder Reisepass**

 Perso.pdf / 19,5 KB

**Angaben zur Krankenversicherung**

**Ich bin in Deutschland gesetzlich versichert**

**Gruppe**

AKK - Allgemeine Ortskrankenkasse


**Gesetzliche Krankenkasse**

AKK Baden-Württemberg


**Versichertennummer**

12345678910


**Hochschulzugangsberechtigung einer Deutschen Schule**

 HZB\_D\_1\_0.pdf / 32,6 KB

**Zulassungsbescheid bzw. Bescheid der Stiftung für Hochschulstart**

 Nachw\_ZUL\_SFH.pdf / 20,7 KB

**Nachweis über die Teilnahme am Studienorientierungsverfahren**

 Nachw\_Orientierung.pdf / 20,8 KB

**Ich bin in Deutschland gesetzlich versichert**

**Gruppe**

AKK - Allgemeine Ortskrankenkasse


**Gesetzliche Krankenkasse**

AKK Baden-Württemberg


**Versichertennummer**

12345678910


**Hochschulzugangsberechtigung einer Deutschen Schule**

 HZB\_D\_1\_0.pdf / 32,6 KB

**Zulassungsbescheid bzw. Bescheid der Stiftung für Hochschulstart**

 Nachw\_ZUL\_SFH.pdf / 20,7 KB

**Nachweis über die Teilnahme am Studienorientierungsverfahren**

 Nachw\_Orientierung.pdf / 20,8 KB

**Bestätigung**

Klicken Sie auf "Zurück", um fehlerhafte Angaben zu korrigieren. Setzen Sie den Haken und klicken Sie auf "Senden", um Ihre Bewerbung elektronisch zu übermitteln. Nach Klick auf "Senden" sind keine Korrekturen Ihrer Angaben mehr möglich!

☒ Ich versichere, dass die von mir gemachten Angaben der Wahrheit entsprechen und vollständig sind. Ich bin mir bewusst, dass falsche Angaben zu einer Rücknahme von Zulassung und Immatrikulation führen können.

☒ Ich erkläre, dass ich den Prüfungsanspruch für den angestrebten Studiengang bzw. Kombinationsstudiengang nicht verloren habe.

☒ Ich bin mit der Verarbeitung meiner hier zur Verfügung gestellten Daten zum Zweck der Durchführung des Zulassungs- und Immatrikulationsverfahrens sowie ggf. der Durchführung eines anschließenden Studiums an der Ruprecht-Karls-Universität Heidelberg einverstanden. Ich nehme zur Kenntnis, dass meine Daten in jedem Fall für die Dauer eines Jahres aufbewahrt werden.

Abbrechen Zurück Senden

- Wenn Sie die Dateneingabe abgeschlossen haben und alle Dokumente als PDF hochgeladen haben, können Sie den Antrag auf Einschreibung (Immatrikulationsantrag) drucken. Klicken Sie hierfür auf „Antrag auf Einschreibung drucken“. ACHTUNG: Wenn Sie die Dateneingabe nicht abgeschlossen haben, ist dieser Button nicht anklickbar und „ausgegraut“.

Die Rückstellung des Studienplatzangebotes ist bis längstens 21.07.2022 möglich.

[Studienplatzangebot annehmen](#)
[Studienplatzangebot ablehnen](#)
[Studienplatzangebot zurückstellen](#)

### Einschreibung

**Nächste Schritte**

Bitte ergänzen Sie noch die für die Einschreibung relevanten Daten. Danach haben Sie Zugriff auf Ihren Antrag auf Einschreibung.

[Daten ergänzen](#)

Der eigenhändig unterschriebene Immatrikulationsantrag.

[Antrag auf Einschreibung drucken](#)

Bitte beachten Sie, dass Sie sich bis **21.07.2022** an der Universität Heidelberg einschreiben müssen. Sollte Ihnen das nicht möglich sein, wenden Sie sich bitte an .

Bitte zahlen Sie den Semesterbeitrag ein. Details dazu finden Sie unter folgendem Link: [Semesterbeitrag](#)

Bitte drucken Sie den Antrag auf Einschreibung aus, unterschreiben Sie diesen und fügen Sie eine beglaubigte Kopie ihrer Hochschulzugangsberechtigung (z.B. Abiturzeugnis, ggf. mit amtlicher Übersetzung) bei und schicken Sie alles an die auf dem Antrag angegebene Adresse.

**Status**

- ⓘ "Einschreibungsvoraussetzungen": noch nicht geprüft
- ❌ Studienbeitrag noch offen/zu wenig bezahlt
- ⓘ "Einschreibung": noch nicht durchgeführt

**Einzureichende Dokumente (für die Einschreibung)**

Die hier aufgeführten Dokumente müssen Sie Ihrem Antrag beifügen

- Antrag auf Einschreibung
- Aktuelles Passbild
- Personalausweis oder Reisepass
- Hochschulzugangsberechtigung einer Deutschen Schule
- Zulassungsbescheid bzw. Bescheid der Stiftung für Hochschulstart
- Nachweis über die Teilnahme am Studienorientierungsverfahren

Die hier aufgeführten Dokumente können Sie Ihrem Antrag beifügen

- Nachweis der Fachstudienberatung

- Unterschreiben Sie bitte den Antrag auf Einschreibung eigenhändig und laden Sie die unterschriebene Fassung erneut hoch. Hierfür klicken Sie bitte unter „einzureichende Dokumente“ auf „Antrag auf Einschreibung“ und dann auf „Dokument hochladen“.

[Daten ergänzen](#)

Der eigenhändig unterschriebene Immatrikulationsantrag.

[Antrag auf Einschreibung drucken](#)

Bitte beachten Sie, dass Sie sich bis **21.07.2022** an der Universität Heidelberg einschreiben müssen. Sollte Ihnen das nicht möglich sein, wenden Sie sich bitte an .

Bitte zahlen Sie den Semesterbeitrag ein. Details dazu finden Sie unter folgendem Link: [Semesterbeitrag](#)

Bitte drucken Sie den Antrag auf Einschreibung aus, unterschreiben Sie diesen und fügen Sie eine beglaubigte Kopie ihrer Hochschulzugangsberechtigung (z.B. Abiturzeugnis, ggf. mit amtlicher Übersetzung) bei und schicken Sie alles an die auf dem Antrag angegebene Adresse.

**Status**

- ⓘ "Einschreibungsvoraussetzungen": noch nicht geprüft
- ❌ Studienbeitrag noch offen/zu wenig bezahlt
- ⓘ "Einschreibung": noch nicht durchgeführt

**Einzureichende Dokumente (für die Einschreibung)**

Die hier aufgeführten Dokumente müssen Sie Ihrem Antrag beifügen

- Antrag auf Einschreibung

Information ⓘ Der eigenhändig unterschriebene Immatrikulationsantrag.

Dokumentvorlagen ⚙️ keine vorhanden

Elektronisch einreichen 📄 [Dokument hochladen](#)

Hochladen/Ändern möglich bis 21.07.2022

Aktuelles Dokument ⚙️ [Dokument downloaden](#)

Status ❌ nicht eingereicht

- Aktuelles Passbild
- Personalausweis oder Reisepass
- Hochschulzugangsberechtigung einer Deutschen Schule
- Zulassungsbescheid bzw. Bescheid der Stiftung für Hochschulstart
- Nachweis über die Teilnahme am Studienorientierungsverfahren

Die hier aufgeführten Dokumente können Sie Ihrem Antrag beifügen

- Um weitere Dokumente hochzuladen oder nachzureichen verfahren Sie entsprechend der Anleitung beim Antrag auf Einschreibung (vorheriger Punkt).
- Zahlen Sie bitte Ihren Semesterbeitrag. Für Ihre Überweisungsdaten und Ihren persönlichen Verwendungszweck für die Überweisung klicken Sie bitte auf „Semesterbeitrag“ (rot hinterlegt, zwei Zeilen unter „Antrag auf Einschreibung drucken“). **ACHTUNG: Bitte benutzen Sie genau den für Sie hinterlegten und angezeigten Verwendungszweck** (ideal: Copy-Paste). Andernfalls kann Ihre Zahlung nicht zugeordnet werden und Sie verlieren Ihren Anspruch auf den Studienplatz.

**Unterlagen für die Einschreibung, die Sie vorab als hochladbares PDF-Dokument erstellen müssen:**

1. Hochschulzugangsberechtigung (z.B. Abiturzeugnis) – in amtlich beglaubigter Kopie einer deutschen Behörde – amtlich beglaubigt sind Kopien, die von der ausstellenden Stelle (z.B. Schule; nicht Privatschulen!), einer Gemeinde-, Kreis- oder Stadtverwaltung oder von einem Notar beglaubigt wurden. Beglaubigungen anderer Stellen können nicht akzeptiert werden! Falls Ihr Zeugnis auf einen anderen Namen als Ihren jetzigen Namen ausgestellt ist, müssen Sie einen entsprechenden amtlichen Nachweis über Ihre Namensänderung vorlegen. Wenn Sie Ihre Hochschulzugangsberechtigung im Ausland erworben haben, ist das Zeugnis (evtl. mit amtlicher Übersetzung) und die Bescheinigung über die Gleichwertigkeit mit einem deutschen Reifezeugnis und die Festlegung der Durchschnittsnote vorzulegen. (erteilt das Regierungspräsidium Stuttgart) – alles in amtlich beglaubigter Kopie. Weitere Informationen: <https://www.uni-heidelberg.de/de/studium/studienorganisation/beglaubigung-von-dokumenten>
2. Nachweis der Krankenversicherung
  - Wenn Sie gesetzlich versichert sind, beantragen Sie bitte bei Ihrer Krankenkasse die Übermittlung der elektronischen Krankenkassenmitteilung für die Hochschule
  - Wenn sie privat versichert/nicht versicherungspflichtig sind, beantragen Sie bei einer gesetzlichen Krankenkasse die Übermittlung der elektronischen Krankenkassenmitteilung über die Befreiung von der gesetzlichen Versicherungspflicht. Sofern Sie noch nicht gesetzlich versichert waren, können Sie sich an jede gesetzliche Krankenkasse wenden. Waren Sie bereits gesetzlich versichert, wenden Sie sich bitte an diese vorherige Krankenkasse.
3. Ein digitales Passbild, das in der Online-Immatrikulation hochgeladen werden muss
4. Kopie des Personalausweises (Vorder- und Rückseite)
5. Zulassungsbescheid bzw. Bescheid der Stiftung für Hochschulzulassung
6. Nachweis über die Teilnahme am Studienorientierungsverfahren (Teilnahmezertifikat) z.B. Orientierungstest  
[www.was-studiere-ich.de](http://www.was-studiere-ich.de)
7. Bei einem Wechsel aus oder nach dem 3. Fachsemester ein Nachweis der Fachstudienberatung (<https://backend.uni-heidelberg.de/de/dokumente/fachwechsel-bescheinigung-der-fachstudienberatung-bescheinigung/download>)

**Bitte beachten Sie, dass unvollständige Anträge/Dokumente als nicht fristgerecht gelten, erforderliche Nachbesserungen innerhalb der Frist erfolgen müssen.**

**Bei einer vorherigen Einschreibung an einer anderen Hochschule müssen Sie zusätzlich zu den geforderten Dokumenten noch online einreichen (s.o.):**

1. Ausführliche Exmatrikulationsbescheinigungen der zuletzt besuchten Hochschule(n) (Inland und Ausland). Ausführliche Exmatrikulationsbescheinigung bedeutet, Sie müssen uns den Immatrikulationszeitraum (Beginn/Ende Ihres Studiums), und den Studiengang (Fach/Fachsemester/Abschluss evtl. Umschreibungen) nachweisen - sollte eine oder mehrere dieser Angaben nicht auf der Exmatrikulationsbescheinigung enthalten sein, können Sie diese zusätzlich zu der Exmatrikulationsbescheinigung durch andere entsprechende Nachweise der

Hochschule erbringen, z.B. Studienverlaufsbescheinigung/  
Immatrikulationsbescheinigung/Studienbuch etc.

2. Alle mit früheren Immatrikulationen zusammenhängenden Prüfungszeugnisse – in amtlich beglaubigter Kopie.  
Amtlich beglaubigt sind Kopien, die von der ausstellenden Stelle (z.B. Schule, Universität), einer Gemeinde-, Kreis- oder Stadtverwaltung oder von einem Notar beglaubigt wurden. Beglaubigungen anderer Stellen können nicht akzeptiert werden!
3. Nachweise über Beurlaubungen und Auslandssemester.  
Bei einer Beurlaubung benötigen wir den Nachweis von der Hochschule in welchem Semester Sie beurlaubt waren (Studienbuchseite/Immatrikulationsbescheinigung etc. – Bei einem Auslandssemester (Semester in denen Sie nur im Ausland immatrikuliert waren) reichen Sie bitte einen Nachweis über den Zeitraum (Beginn und Ende) Ihres Auslandsstudiums ein.

### **Postalische Einreichung der Unterlagen**

- Im Anschluss an das fristgerechte Hochladen der Unterlagen in das heiCO-Bewerbungsportal senden Sie bitte Ihren eigenhändig unterschriebenen Antrag auf Einschreibung zusammen mit der amtlich beglaubigten Kopie (ggf. mit Übersetzung) Ihrer Hochschulzugangsberechtigung (z.B. Abiturzeugnis) innerhalb im Zulassungsbescheid genannten Frist per Post an die

**Universität Heidelberg**  
**Studierendenadministration**  
**Seminarstr. 2**  
**69117 Heidelberg**

### **Frist für die Immatrikulation**

Zur Annahme des Studienplatzes reichen Sie uns bitte die zur Einschreibung erforderlichen Unterlagen bis zu dem im Zulassungsbescheid genannten Termin digital ein. Nach Ablauf dieser Frist (Mitteleuropäischer Zeit) ist die Übermittlung Ihrer Unterlagen nicht mehr möglich und Ihr Anspruch auf den Studienplatz verfällt.

Maßgeblich für die Immatrikulation ist der Tag des Eingangs des schriftlichen Antrages bei der Universität Heidelberg per Post, nicht jedoch der Tag des Poststempels oder der Zeitpunkt der Online-Immatrikulation. Anträge, die nicht fristgerecht oder unvollständig innerhalb der Frist eingehen, müssen abgelehnt werden. Fällt das Ende der Frist auf einen Sonntag oder gesetzlichen Feiertag oder einen Sonnabend, so verlängert sie sich nicht bis zum Ablauf des nächsten Werktages (§31 Abs. 3 Satz 2 Landesverwaltungsverfahrensgesetz Baden-Württemberg.)

### **IMMATRIKULATION ODER UMSCHREIBUNG?**

Wenn Sie bereits an der Universität Heidelberg immatrikuliert sind, müssen Sie sich bei einem Fachwechsel nicht neu einschreiben, sondern Sie müssen sich bis zu der im Zulassungsbescheid angegebenen Frist umschreiben. Den Antrag finden Sie ebenfalls im heiCO-Bewerbungsportal.